



Manual de Usuario



ÍNDICE

Introducción	3
Requerimientos	4
Acceso	5
Interfaz y consulta de información	6
IIFOM	12
Logos	14
Glosario	15



INTRODUCCIÓN

El Sistema de Información para la Gestión Municipal en México (SIGEMM) es una plataforma de información sistematizada que permite por medio del Índice Integral de Fortaleza Municipal (IIFOM) conocer datos y estadísticas relacionados con los municipios de México de manera fácil, ágil, consistente y verificable, a fin de que se puedan conocer las condiciones en las que se encuentran los 2 mil 455 municipios del país.

En este manual se explica paso a paso y de forma gráfica la forma en cómo es posible utilizar la plataforma de SIGEMM, además de todas las opciones de búsqueda que se encuentran disponibles para su uso y trabajo.

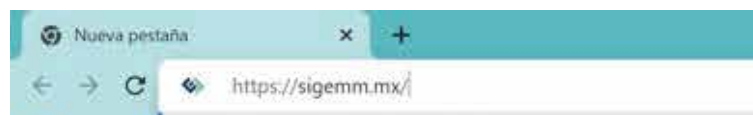
REQUERIMIENTOS

Para hacer uso de esta plataforma solo es necesario contar con un dispositivo electrónico (tablet, celular inteligente, ordenador) con una conexión a internet y la instalación de un navegador web en el mismo. SIGEMM puede utilizarse en cualquier sistema operativo o navegador.

ACCESO

1. Abrir el explorador y escribir en la barra de direcciones lo siguiente:

<https://sigemm.mx>



2. Al presionar enter, lo trasladará a la página principal de la plataforma.



INTERFAZ Y CONSULTA DE INFORMACIÓN

En la página de inicio podemos observar un menú en la parte superior, mientras que en la parte de abajo se muestra la barra de búsqueda, además, si bajamos dentro de la página podremos encontrar más información sobre SIGEMM.



Menú: En éste panel se encuentran contenidas las opciones que la plataforma ofrece y las cuales trasladan al usuario a las secciones que se encuentran disponibles para uso y navegación.



Logo de SIGEMM: Al elegir esta opción, el usuario siempre será trasladado a la página principal del sitio web.

Dimensiones: Dentro de esta opción se encuentran los vínculos siguientes, que se desplegarán al dar clic en esta categoría:



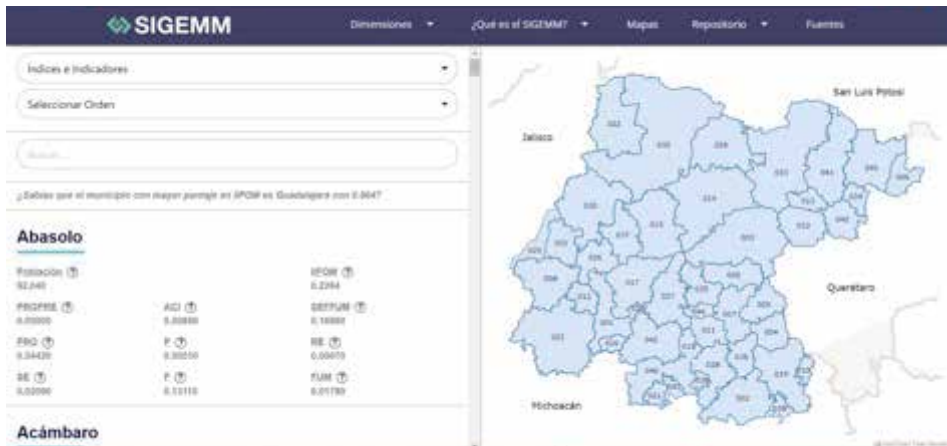
¿Qué es el SIGEMM?

Esta página contiene un menú la información más importante y representativa de SIGEMM, la cual es mostrada a los usuarios por medio de un menú secundario, para que puedan encontrar y conocer cuál es la Metodología, la descripción y componentes de los Subíndice del IIFOM, así como los Integrantes del consejo consultivo y el staff de SIGEMM.





Posteriormente, se le redireccionará a una página con información de todos los municipios de la entidad federativa que haya seleccionado. Aquí podrá filtrar los datos por índice o indicador, y ordenarlos de mayor a menor o viceversa.



Repositorio: Dentro de esta opción podemos encontrar dos apartados:



En “Gráficos” podemos encontrar 5 temas distintos, al dar click sobre estos se redireccionará a una página en la cual se podrán visualizar gráficos correspondientes a información de estos temas.





En el apartado de “Inteligencia Municipal” de manera dinámica podrás encontrar la información de tu interés. Esta herramienta permite conocer valores específicos conforme a nuestra base de datos, con la opción de agregar o quitar variables de uno o más municipios.

SIGEMM

Dimensiones | ¿Qué es el SIGEMM? | Mapas | Registros | Fuentes

Seleccionar ciudad | Seleccionar variable

Ejemplo:

Completemos la respuesta con nuestras variables

- ☐ MUN
- ☐ P
- ☐ C
- ☐ S
- ☐ A
- ☐ D
- ☐ F
- ☐ PUM

Los valores de las variables que hayas elegido, se visualizan en la parte de abajo. Puedes descargar la información.

Descargar

Fuentes: En este apartado encontrarás las diversas instituciones, informes y documentos de los que obtuvimos la minería de datos para integrar el IIFOM.



Barra de búsqueda: En nuestra página de inicio, así como en los apartados dentro de la pestaña de “Dimensiones” y algunos otros, puedes visualizar la Barra de búsqueda, la cual cuenta con un menú de selección, donde puedes elegir tu municipio.



Encontrarás datos de la ubicación geográfica, extensión territorial y población. A su vez, se mostrarán los indicadores disponibles con su dato más reciente del lado derecho.



IIFOM

A continuación, al bajar en la página de inicio, encontraremos una breve explicación sobre el Índice Integral de Fortaleza Municipal, además al dar click sobre los subindicadores te dirige a los indicadores de cada subíndice.

¿Qué es el Índice Integral de Fortaleza Municipal? (IIFOM)


Es una herramienta para medir el desarrollo institucional y humano de los municipios de manera integral y, por tanto, las autoridades que la misma dirige el nivel de desarrollo de los municipios y procesos; el grado de responsabilidad de los recursos, la capacidad de los servidores públicos para responder a sus usuarios y la eficiencia, participación y empoderamiento de los servicios, acciones y facultades a su cargo.

La medición se lleva a cabo a través de tres subíndices

PROPRE
 ACT
 SEFFUM

LOGOS

El Sistema de Información para la Gestión Municipal en México (SIGEMM) es un proyecto creado por el Centro de Investigación y Estudios Locales (PROLOCAL) y la Fundación Konrad Adenauer Stiftung (KAS) con la participación de la Asociación Nacional de Alcaldes (ANAC), es por esta razón que al finalizar la página de inicio, podremos observar los logotipos de cada Asociación.



Al dar click sobre cualquiera de ellos, se te redirecciona a la página oficial de la institución correspondiente.



GLOSARIO

ACI

Es un subíndice del IIFOM que miden: Apropiación Ciudadana (ACI) *Cada subíndice se explica en el apartado de Metodología.

Ayuntamiento

Es el órgano de representación popular encargado del gobierno y la administración del municipio. Se elige por elección directa, integrado por un Presidente y un número determinado (conforme a la ley) de Síndicos y Regidores.

Ciudadanización

Es una actividad que impulsa y fortalece la democracia participativa, es una actividad que empodera al ciudadano de una Nación, busca el involucramiento, participación y apropiación ciudadana en los gobiernos municipales.

Consejo Consultivo

Es el órgano que se encarga de consulta, opinión, asesoría y monitoreo de la aplicación, para la retroalimentación de la información, elaboración de propuestas y mejoras a la plataforma.

Desarrollo Municipal

Es una actividad de racionalidad administrativa, encaminada a prever y adaptar armónicamente las actividades económicas con las necesidades básicas de la comunidad.

Gestión Pública

Se puede definir como la aplicación de todos los procesos e instrumentos propios de la administración pública para lograr los objetivos de desarrollo y de bienestar de la población; de ahí que la mejora de la Gestión Pública implica un mejor aprovechamiento de dichos procesos para maximizar la calidad de los trámites y servicios que presta la Administración Pública Federal, a fin de satisfacer las expectativas de los ciudadanos.

Índice Integral de Fortaleza Municipal (IIFOM)

Es una herramienta estadística que mide la capacidad y desarrollo institucional de los gobiernos municipales. Realiza, objetivamente, una radiografía y clasificación de los gobiernos locales por el grado de fortaleza municipal que tienen en cuanto a sus funciones y facultades desempeñadas, considerando las particularidades financieras, sociales, administrativas y políticas de cada uno.

Inteligencia municipal

Esta herramienta permite conocer valores específicos conforme a nuestra base de datos, con la opción de agregar o quitar variables de uno o más municipios.

PROPRE

Es un subíndice del IIFOM que miden: Procesos (PRO), Personal (P) y Recursos (RE) *Cada subíndice se explica en el apartado de Metodología.

Repositorio

Es un apartado que permite consultar los contenidos, en el cual presentamos información relevante y puntual para su consulta, con variables que representan el quehacer de los gobiernos municipales.

SEFFUM

Es un subíndice del IIFOM que miden: Servicios (SE), Facultades (F) y Funciones Municipales (FUM) *Cada subíndice se explica en el apartado de Metodología.